

2020학년도 검정고시 대입전형자료 온라인 제공 신청 매뉴얼

※ 2020학년도 검정고시 대입전형자료 온라인 제공은 2015년 1회~2019년 2회차 자료를 대상으로 합니다.

단, 수시의 경우, 2019년 2회차 자료는 제공되지 않습니다.


※ 대입전형자료('15년~'19년 검정고시 합격증명서, 성적증명서)는 수험생이 **온라인 제공에 동의한 경우에만** 지원 대학에 온라인으로 제공됩니다.
(온라인 자료 제공에 동의하지 않는 경우, 방문 또는 우편을 통해 지원대학에 직접 대입전형자료를 제출해야 함)

※ 2020학년도 온라인 신청 기간

(수시) '19. 9. 2.(월) ~ 11. 20.(수) (정시) '19. 12. 23.(월) ~ '20. 1. 13.(월)

I. 검정고시 정시 대입전형자료 온라인 제공 신청 세부 절차


1. 나이스 대국민서비스(www.neis.go.kr) 홈페이지에 접속한다.

2. “검정고시” 메뉴를 클릭()한다.




3. 본인의 고졸 검정고시 합격정보가 있는 해당 시·도교육청(예 : 서울특별시 교육청)을 클릭




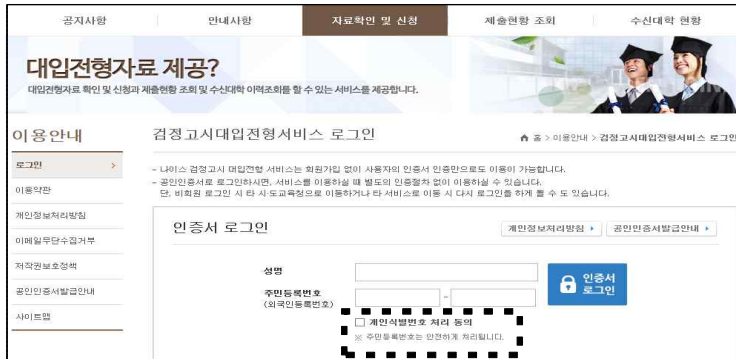
4. “대입전형자료” 메뉴를 클릭()한다.



5. “자료확인 및 신청” 메뉴를 클릭()한다.



6. 성명과 주민등록번호를 입력하고, ☐ 개인정보처리 동의 에 체크 후 본인의 “공인인증서로 로그인” 버튼을 클릭()한다.



공지사항 | 안내사항 | **자료확인 및 신청** | 제출현황 조회 | 수선대학 현황

대입전형자료 제공?

대입전형자료 확인 및 신청과 제출현황 조회 및 수선대학 이력조회를 할 수 있는 서비스를 제공합니다.

이용안내 **검정고시대입전형서비스 로그인** **☰ > 이용안내 > 검정고시대입전형서비스 로그인**

로그인 >

- 이력조회
- 개인정보처리방침
- 미래일부담수감거부
- 저작권보호정책
- 공인인증서발급안내
- 사이트맵

~ 나이스 검정고시 대입전형 서비스는 회원가입 없이 사용자의 인증서 인증만으로 이용이 가능합니다.
~ 공인인증서로 로그인하시면, 서비스를 이용하실 때 별도의 인증절차 없이 이용하실 수 있습니다.
단, 비회원 로그인 시 각 시도교육청으로 이동하거나 각 서비스로 이동 시 다시 로그인을 하게 될 수도 있습니다.

인증서 로그인 개인정보처리방침 > 공인인증서발급안내 >

성명:

주민등록번호 (외국인등록번호): -

☒ 개인정보처리 동의

☑ 주민등록번호는 정확하게 입력합니다.

인증서 로그인



인증서 로그인 개인정보처리방침 > 공인인증서발급안내 >

성명:

주민등록번호 (외국인등록번호): -

☒ 개인정보처리 동의

☑ 주민등록번호는 정확하게 입력합니다.

인증서 로그인

인증서 선택

인증서 위치:

인증서 비밀번호:

인증서 비밀번호를 대소문자를 구분합니다.

인증서 비밀번호:

※ 공인인증서는 신분증(주민등록증, 운전면허증 등)/통장/도장을 지참해 현재 본인이 거래하고 있는 은행에 방문하여 발급받을 수 있음

7. “자료확인 및 신청” 화면에서 본인의 합격 연도를 확인하고 대입 전형자료 온라인 제공을 원하는 자료의 “합격증번호” 텍스트를 클릭 (예: 2019-1-3-K10-99901)한다.



공지사항 | 안내사항 | **자료확인 및 신청** | 제출현황 조회 | 수선대학 현황

대입전형자료 제공?

대입전형자료 확인 및 신청과 제출현황 조회 및 수선대학 이력조회를 할 수 있는 서비스를 제공합니다.

자료확인 및 신청 **☰ > 대입전형자료 확인 및 신청**

• 대입학년도: 2020 • 모집구분: 수시 **조회**

시도교육청명	합격년도	회차	합격증번호	제출확인일자	제출여부	제출자료
강원도교육청	2019	1	2019-1-3-K10-99901	-	미신청	

- * “합격증번호”를 클릭하면 자료확인 및 제공신청 페이지가 나옵니다.
- * 신청완료 후 위와 [제출현황 조회] 메뉴에서 “제출확인일자”를 조회할 수 있습니다.
- * 실제 시험을 응시하였던 시도교육청의 합격 자료만 조회됩니다. 다른 시도에서 응시한 시험의 자료는 해당 시도의 검정고시 홈페이지를 이용하실 수 있습니다.
- * 대입전형 기간이 끝날 때까지 정상적인 자료로 신청되었는지 수시로 확인하시기 바랍니다.
- * ※ 본인의 자료를 확인하지 않아 발생하는 모든 불이익에 대한 책임은 지원자 본인에게 있습니다.
- * ※ 자료 제공 범위: 2014년도 1회 시험 ~ 2018년도 2회 시험 합격 자료
- 단, 수시전형에서는 2018년 1회 시험 합격 자료까지 제공
- * ※ 2018년 2회 시험 합격자에 대한 합격 조회기간과 수시전형 기간 중복 때문.
- (관련 규정: 초·중등교육법 시행규칙 제93조 제2항)
- * 지원 대학의 원서접수 기간 종료 전까지 종래의 제공 신청을 완료하여야 함.

※ 1개 시도교육청에 2개 이상의 합격정보가 있을 경우

(예) A교육청에 총 3번의 합격정보(2015년 2회차, 2016년 1회차, 2017년 1회차)가 있고, 이 중 2015년 2회차는 가대학에, 2017년 1회차는 나대학에 대입전형자료로 사용하고자 할 경우 (2016년 1회차는 대입전형자료로 사용하지 않음)

- **자료확인 및 신청** 화면에서 2015년 2회차의 합격증번호를 클릭하여 내용을 확인하고 신청 버튼을 클릭한 후, 2017년 1회차의 합격증번호를 클릭하여 내용을 확인하고 신청함
- ※ 2016년 1회차는 확인하지 않음, 대학입학원서 작성 시 합격 연도와 합격 회차를 가대학은 2015년 2회차로, 나대학은 2017년 1회차로 기입함

※ 서로 다른 교육청에 고졸 검정고시 합격정보가 있는 경우

(예1) A교육청에 2015년 1회차, B교육청에 2016년 2회차 합격정보 중 B교육청 합격정보만 대입 전형자료로 사용할 경우

- B교육청 대국민나이스 검정고시 대입전형자료제공 서비스로 접속하여 공인인증서로 로그인 후, **자료확인 및 신청** 화면에서 2016년 2회차의 합격증번호를 클릭하여 내용을 확인하고 신청함
- ※ A교육청 자료는 미신청했으므로 대학에 온라인 제공되지 않으며, 대학입학원서 작성 시 B교육청의 합격 연도와 합격 회차를 가대학 입학원서에 2016년 2회차로 기입함

(예2) A교육청에 2015년 1회차, B교육청에 2016년 2회차 합격정보 둘 다 대입전형자료로 사용할 경우

- A교육청과 B교육청 대국민나이스 검정고시 대입전형자료제공 서비스로 각각 접속하여 공인인증서로 로그인 후, **자료확인 및 신청** 화면에서 교육청 각각의 합격정보를 확인하고 신청함
- ※ 대학 입학원서 작성 시 해당 대학에 사용하기를 원하는 합격정보를 기입함

8. 팝업창의 합격증명서(1페이지), 성적증명서(2페이지)가 나오면 **본인의 합격 연도/회차 및 성적정보**가 올바른지 **확인**하고 하단에 동의의 체크박스를 모두 체크한 후 “신청” 버튼을 클릭()한다.

1페이지

대입전형자료 확인 및 신청 - Internet Explorer

https://kged.dvk.go.kr/popup.jsp?page=/vrs/eduys/pa/sqa/uep/sc/sqa_uep/sc04_p00&popupID=20190607153119&w=2x400

대입전형자료 확인 및 신청

합격증명서 성적증명서

고등학교졸업학력검정고시 합격증명서 (대입전형용)

제 2019-1- 호

성명	대 ()
주민등록번호 (외국인등록번호)	7 ()

위 사람은 2019년 5월 9일 고등학교졸업학력검정고시에 전과목 합격하였음을 증명합니다.

2019년 6월 7일

강원도검정고시위원회위원장

2페이지

대입전형자료 확인 및 신청 - Internet Explorer

https://kged.dvk.go.kr/popup.jsp?page=/vrs/eduys/pa/sqa/uep/sc/sqa_uep/sc04_p00&popupID=20190607153119&w=2x400

대입전형자료 확인 및 신청

합격증명서 성적증명서

고등학교졸업학력검정고시 성적증명서 (대입전형용)

합격증 번호 제 2019-1- 호

성명 대 ()

주민등록번호 (외국인등록번호) 7 ()

위 사람은 고등학교졸업학력검정고시에 다음과 같은 성적으로 합격하였음을 증명합니다.

고 시 과 목	성 적	합격 현황	비고
필수 국어	100	2019.5.9	
필수 한국사	100	2019.5.9	
필수 수학	100	2019.5.9	

고등학교졸업학력검정고시 성적증명서

해당 대입전형자료(합격증명, 성적증명)가 이상 없음을 확인하였습니다. ☒

해당 대입전형자료(합격증명, 성적증명)의 온라인 제출을 동의합니다. ☒

* 신청한 대입전형 자료는 시도교육청의 사정에 의해서 변경될 수 있으나, 대입전형이 끝나는 기간까지 정상적인 자료로 신청된 상태인지 수시로 확인하시기 바랍니다.

* 본인의 자료를 확인하지 않아서 발생하는 모든 불이익에 대한 책임은 지원자 본인에게 있습니다.

신청 닫기

9. 신청 “확인” 버튼을 각각 클릭()한다.

합 페이지 메시지

신청 하시겠습니까?

확인 취소

합 페이지 메시지

신청 되었습니다.

확인

10. 신청 완료 후 “제출현황 조회” 메뉴()에서 신청한 내역(“제공동의 확인번호”)을 확인한다.

※ **제공동의 확인번호** : 수험생이 대국민서비스 홈페이지에서 검정고시 대입전형자료의 온라인 제공 신청을 완료하면 생성되는 번호로 대학 지원 입학원서 작성 시에 기재하는 번호이므로 본인이 숙지하고 있어야 함

공지사항 안내사항 자료확인 및 신청 제출현황 조회 수신대학 현황

대입전형자료 제공?

대입전형자료 확인 및 신청과 제출현황 조회 및 수신대학 이력조회를 할 수 있는 서비스를 제공합니다.

제출현황 조회

대입전형자료 제출현황 조회

대입전형자료 제출현황 조회

대입학년도 2020 모집구분 수시 조회

합격년도	회차	합격증번호	합격시도	제출일시	제공동의 확인번호
2019	1	2019-1- 호	강원도교육청	2019.06.07 15:35:06	K20190607153119

● [제공동의 확인번호]는 지원하는 대학의 원서접수시, 온라인 제출확인을 위해 필수적으로 입력해야 합니다. 본인에게 부여받은 [제공동의 확인번호]를 타인에게 유출시, 대입전형에 불이익을 받을 수 있습니다.

II. 검정고시 정시 대입전형자료 수신 대학 확인 방법

※ 대학 입학원서 제출 후 대학별 원서접수의 업무 처리가 끝나면 확인이 가능합니다.

- 「I. 검정고시 정시 대입전형자료 온라인 제공 신청 세부 절차」의 1 ~ 4번 절차와 동일하게 클릭한다.
- “수신대학 현황” 메뉴()에서 대입전형자료를 수신한 대학 현황을 확인한다.

공지사항 안내사항 자료확인 및 신청 제출현황 조회 수신대학 현황

대입전형자료 제공?

대입전형자료 확인 및 신청과 제출현황 조회 및 수신대학 이력조회를 할 수 있는 서비스를 제공합니다.

수신대학 현황

대입전형자료 수신대학 현황조회

대입학년도 2020 모집구분 수시 조회

합격년도	회차	이름	요청대학	전달상태
2019	1	전 ()	전 ()	다운로드

● 요청상태는 대학이 해당 대입전형자료를 다운로드하기 위해서 시도교육청에 요청한 상태를 나타냅니다. 다운로드상태는 대학이 해당 대입전형자료를 시도교육청으로부터 다운로드한 상태를 나타냅니다.

Ⅲ. 대입전형자료 온라인 신청 관련 문의 전화 확인 방법

※ 대입전형자료 온라인 신청과 관련한 문의사항은 **각 시·도교육청별로 안내되므로**
검정고시 합격정보가 있는 시·도교육청으로 문의하시기 바랍니다.

1. 「I. 검정고시 정시 대입전형자료 온라인 제공 신청 세부 절차」의
1 ~ 4번 절차와 동일하게 클릭한다.
2. 빨간색 테두리 안의 연락처(시·도교육청별로 상이함) 확인 후 문의한다.

